

NEW

ポスタースタンド
2889

屋外

両面

▼設置方法 ▼セット方法



メンテナンスについて

→ P.390

規格

- 4辺開閉のコーナールで安全にも配慮した両面A型スタンド。
- ポスターを簡単に交換できるのでタイムリーなPRが可能。
- 商店街や店頭、通路など人通りのある場所におすすめ。



注文品番			本体価格 (税込価格)	用紙寸法 w×h(mm)	外寸法 W×H×D(mm)	有効画面寸法 (mm)	重量 (kg)
品番	カラー	サイズ					
2889	C	B2	¥46,300 (¥50,930)	B2(515× 728)	575×1057×561	509× 722	7.6
		A1	¥51,900 (¥57,090)	A1(594× 841)	654×1166×619	588× 835	9.1
		B1	¥60,400 (¥66,440)	B1(728×1030)	788×1348×717	722×1024	11.6



オリジナル蝶番



フレーム開閉



折りたたみ式



防水テープ付き
透明板

オプション 詳細 → P.405

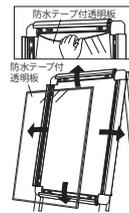


M-909(1ヶ)
(満水時1ヶ11kg)
¥2,300(税込¥2,530)
●ポリウレタン参考積載個数
B2:2ヶ A1:B1:3ヶ



保持パイプは標準仕様で付属します。

セット方法



フレームの4辺を前方に開き、透明板をたわませてはずします。



透明板の防水テープの内側にポスターを合わせ、透明板の角をフレームコーナーに引っかけ、フレームを閉じてセット完了です。

ご注意

- 「取り扱い上のご注意」をご参照ください。→ P.386
- フレームは343と同様です。→ P.37
- 転倒や移動による事故防止のため、風のある場所でのご使用の際は動かないように重りを乗せる等の対策を行ってください。
- 太陽の熱でアクリルが少し膨張する場合があります。
- 結露が発生する場合があります。ポスターは耐水性のものをご使用ください。

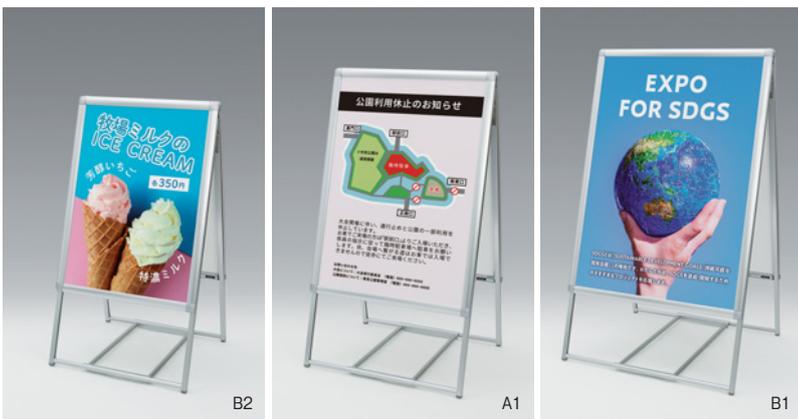
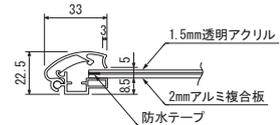
規格サイズのみとなります

仕様

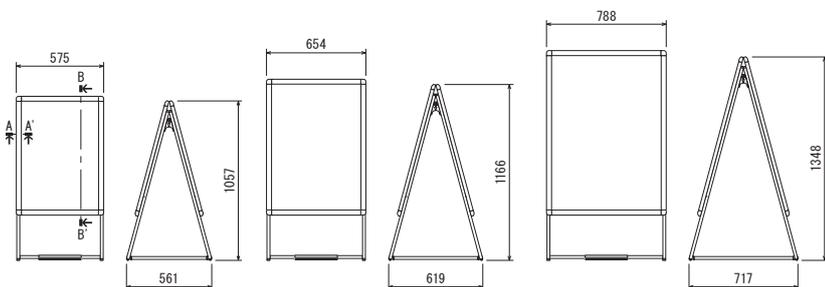
フレーム：アルミ押出材 アルマイト仕上
コーナー：亜鉛ダイカスト塗装仕上
面 板：1.5mm透明アクリル防水テープ付き 2枚/
2mmアルミ複合板 2枚
脚 部：アルミ押出材 アルマイト仕上
折りたたみ式

S=1/4
断面B-B'

断面A-A'



S=1/50



A1 / M-909

ポスターパネル

掲示板壁面サイン

内照パネル

パネル用スタンド

ポスタースタンド

フロアスタンド

サインスタンド

スタンド看板

パーテーション

パンフレットスタンド

壁面自立看板

ディスプレイ用品